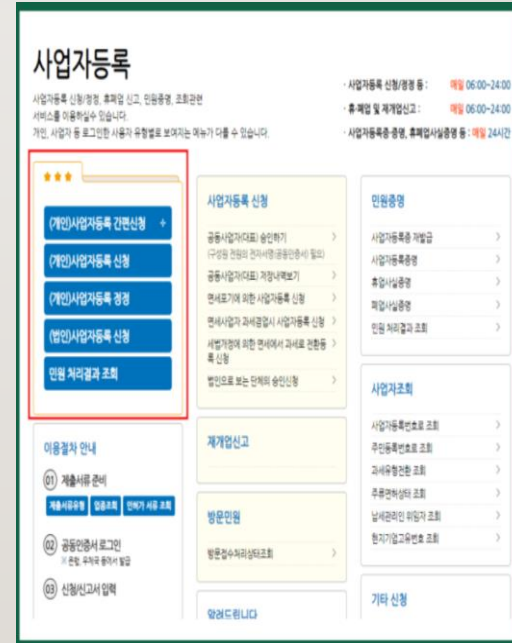


이노비즈 (Inno-Biz) 제출서류 가이드라인

INNOBIZ

I) 사업자등록증 또는 사업자등록증명원* 사본

▶ 국세청 홈텍스(www.hometax.go.kr) 접속/로그인 → [신청/제출] 메뉴 클릭 → [사업자등록 신청/정정 등] 클릭 → (개인) 또는 (법인) 사업자등록 신청 클릭 → 인적사항 입력 및 업종 기재 후 신청



* 사업자등록증명원은 정부24(www.gov.kr)에서 발급 가능

2) 법인 등기사항전부증명서(제출용/전부/말소사항 포함)

★ 개인사업자 제출 생략 가능

▶ 인터넷 등기소(www.iros.go.kr) 접속 → [법인] 메뉴 클릭 → [발급하기] 클릭 → [간편검색] 또는 다른 탭 정보 등을 통해 검색 → 등기부상태 [살아있는 등기] 선택 → [선택]버튼 클릭 → 등기사항증명서 유형 선택 → 구분 [전부] + 종류 [말소포함 발급] 선택 → 로그인/결제/출력



★ 제출용으로
제출必!!

3) 주주명부, 회사 조직도

★ 주주명부는 개인사업자 제출 생략 가능

▶ 회사 내부 문서로써, 기업별 양식에 맞춰 제출 必

주 주 명 부					
2021.03.30 현재					
주주명	주민등록번호	주소	1주의금액	소유주식수	금액

위는 당 회사의 주주명부에 올림했습니다

2021년 3월 30일

회 사 명 : 명 명 명
소 재 지 : 서울시
대표이사 : 김 명 명 (인)



4) 표준재무제표증명원(최근 3개년)

▶ 국세청 홈텍스(www.hometax.go.kr) 접속/로그인 → [민원증명] 메뉴 클릭 → [표준재무제표증명] 클릭
→ 신청내용 작성 (특히, 과세년도 최근 3개년 각각 입력/출력 必) → [신청하기] 클릭 및 출력

HomeTax 국세청홈텍스

조회/발급 민원증명 신청/제출 신고/납부

민원증명 신청/조회 민원증명발급신청

- 국세증명신청
- 사실증명신청
- 민원증명 원본확인(수요자 조회)
- 원서위반조항지 및 처벌안내
- 민원증명 민원신청결과조회
- 민원실 대기인원 조회
- 사업자등록증 재발급
- 사업자등록증
- 통입사실증명
- 과입사실증명
- 납세증명서(국세원납증명)
- 납부내역증명(납세사실증명)
- 소득금액증명
- 부가가치세 과세표준증명
- 부가가치세 면세사업자 수입금액증명
- 소득확인증명서(정년유대할부주택장려
활동저축 가입 및 과세표준 산정)
- 표준재무제표증명
- 연금보험료 소득세액 공제확인서
- 사업자단위과세 적용 중점사업장증명
영서
- 취업후학자금상환 상환금납부사실증
명서
- 소득확인증명서(개인종합자산관리계
좌 가입증)

표준재무제표증명 접수

표준재무제표증명 접수신청하는 민원입니다.
표준재무제표증명(개인)은 해당 과세년도 영가 신고기한의 익월 이후 홈텍스에서 발급 가능합니다.
(예시: 2019과세 증명발급의 경우 2020년 7월부터 발급 가능)

기본 인적 사항

주민(사업자)등록번호:
성명:
대표자명:
전화번호:
휴대전화번호:
이메일:@daum.net

신청내용

발급유형: ☒ 민원증명 ☐ 영문증명
사용용도: (선택)
재송지: (선택) ※ 영가관련 제출유형은 기본 2회(변경가능)
과제년도: 년 ※ 사업년도만 선택 (예시: 2007년)
소득구분: ☐ 사업소득 ☐ 부동산임대소득

수량방법

주관등록번호 공개여부: ☐ 공개 ☒ 비공개 (비공개시 출력 번호: 00111-*****)
수량방법: ☒ 인터넷발급(표면터출력) ☐ 인터넷발급(화면조회)
발급횟수: 1 회

신청하기

인터넷접수목록조회 인터넷으로 신청한 민원내역을 조회하는 화면입니다.

인터넷접수목록조회 접수일자는 1주일 단위로 조회가능합니다.

민원처리결과조회 인터넷접수목록조회

* 접수일자 2021-02-28 ~ 2021-03-02 민원사무명

* 2 건의 민원신청내역 결과가 있습니다.

번호	민원접수번호	민원사무명	접수방법	처리상태	접수일시	발급 수량	발급번호	영문신청 여부	비고
1	2474249	표준재무제표증명(개인, 법인)	인터넷	처리완료	2021-03-02 16:46:14	0/1	7217-867	국문	발급
2	2472334	부가가치세과세표준증명	인터넷	처리완료	2021-03-02 15:54:31	1/1	4365-877	국문	발급

5) 부가가치세 과세표준 증명원(최근 3개년~직전 분기까지)

▶ 국세청 홈텍스(www.hometax.go.kr) 접속/로그인 → [민원증명] 메뉴 클릭 → [부가가치세 과세표준증명] 클릭
→ 신청내용 작성 (특히, 과세기간 현재시점부터 "최근 3개년~직전 분기"까지 입력) → [신청하기] 클릭 및 출력

My홈텍스 로그인 회원가입 인증정보 부시사용자 가입하기

HomeTax 국세청홈텍스 조회/발급 민원증명 신청/제출 신고/납부 상담/정보 세무대리/납세관리

민원증명 신청/조회

- 국세증명신청
- 사실증명신청
- 민원증명 원본확인(수요자 조회)
- 문서위변조방지 및 저발안내
- 민원증명 민원신청결과조회
- 민원실 대기인원 조회

민원증명발급신청

- 사업자등록증 발급
- 사업자등록증 증명
- 통입사실증명
- 폐업사실증명
- 납세증명서(국세환납증명)
- 납부내역증명(납세사실증명)
- 소득금액증명
- 부가가치세 면세사업자 수입금액증명
- 소득확인증명서(영수증/이행주최형택
표차표 7401 이 74세표제 시차표)

민원증명발급신청

- 표준자무장표증명
- 연금보험료 소득세액 공제확인서
- 사업자등록과세 적용 중단사업장증명
- 모범납세자증명
- 국세납세증명 조회(장부관리기관용)
- 하연후착자권상환,상환금납부사실증
명서
- 소득확인증명서(가인종합자산관리계
좌 가입용)
- 금품(차내)장하권 수급사실 증명

✓ 부가가치세 과세표준증명

부가가치세 과세표준증명원 접수 부가가치세 과세표준증명원 접수신청하는 민원입니다.

2018.15일부터 출력되는 부가가치세 과세표준증명원 부서는 관할세무서 담당자의 결정이 완료되지 않는 기한후신고서는 반영되지 않습니다.
과표와 세액의 차이가 발생할 경우 관할 세무서 담당자에게 문의하시기 바랍니다.

기본 입력 사항

주민(사업자)등록번호: A A A
성호: A A A
대표자명: ***
전화번호: - - -
휴대전화번호: 01 - : -
이메일: @ daum.net daum.net

신청내용

발급유형: ☒ 한글증명 ☐ 영문증명
사용용도: .선택.
제출처: .선택. ※ 금융기관 제출용은 기본 2회(반경가능)
과세기간: 2020 년 171 ~ 2020 년 171
2013년 이후분에 대한 간이과세자의 과세표준증명원은 과세기간을 "가"로 선택하시기 바랍니다.
발급의무개입일자: 20020701

수령방법

주민등록번호 공개여부: ☐ 공개 ☒ 비공개 ※ (비공개시 출력 예: 991111-*****)
수령방법: ☒ 인터넷발급(표면터출력) ☐ 인터넷발급(화면조제)
발급의무수량: 1 개

신청하기

인터넷접수목록조회 인터넷으로 신청한 민원내역을 조회하는 화면입니다.

인터넷접수목록조회 접수일자는 1주일 단위로 조회가능합니다.

민원자료결과조회 인터넷접수목록조회

접수일자: 2021-02-28 ~ 2021-03-02 민원사무명:

총 1 건의 민원신청내역 결과가 있습니다.

번호	민원접수번호	민원사무명	접수방법	처리상태	접수일자	발급 수량	발급번호	문헌 여부	배고
1	-2021-2-502247-4-	부가가치세과세표준증명	인터넷	처리완료	2021-03-02 15:54:31	0/1	-818-877	국문	발급

1 총 1 건 (1/1)

Report - Whale

sesw.hometax.go.kr Report

인쇄하거나 PDF파일로 저장
하기 위해 선택합니다.

(1/1)

발급번호	부가가치세과세표준증명 (과·면세경영사업자 포함)	처리기간
2021 275 4224 725		21

6) 국세 납세증명서(1개월 이내 발급분)

▶ 국세청 홈텍스(www.hometax.go.kr) 접속/로그인 → [민원증명] 메뉴 클릭 → [납세증명서(국세완납증명)] 클릭 → 기본 인적사항 및 수령방법, 신청내용 등 입력 → [신청하기] 클릭 → [발급번호] 클릭 및 출력

MyHomeTax 홈페이지 화면. 상단 메뉴에서 '민원증명'을 클릭하고, 하단 메뉴에서 '납세증명서(국세완납증명)'를 클릭합니다.

납세증명서(국세완납증명) 신청 화면. 기본 인적 사항, 수령 방법, 신청내용을 입력합니다.

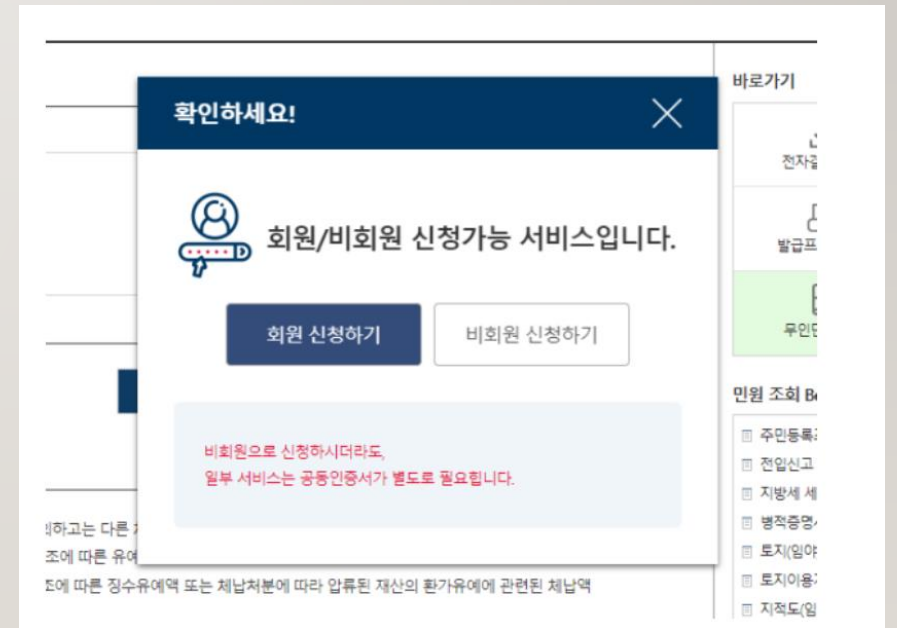
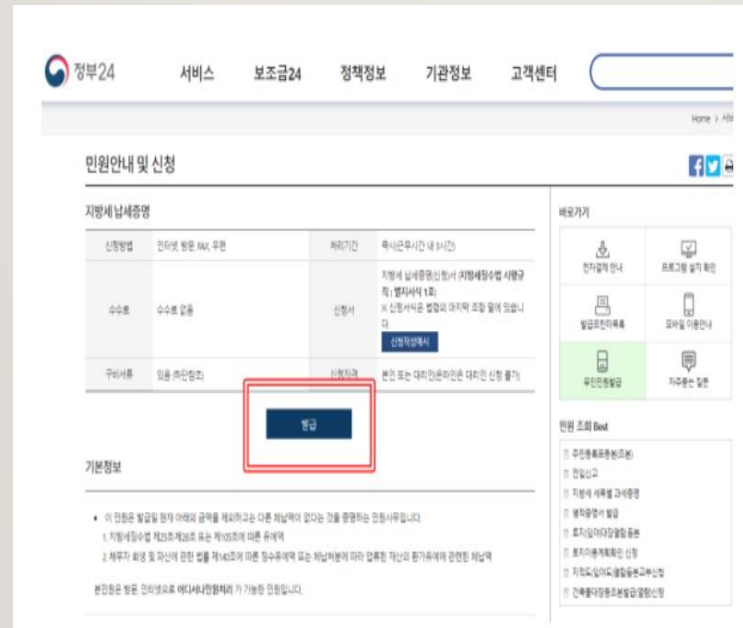
인터넷접수목록조회 화면. 신청한 납세증명서 목록을 조회합니다.

번호	민원접수번호	민원사무명	접수방법	처리상태	접수일시	발급수량	발급번호	증명신청 IP주소	비고
1		납세증명서(대금수령용)	인터넷	처리완료	2021-12-22	-		확인	열람

7) 지방세 납세증명서(1개월 이내 발급분)

▶ 정부민원(www.gov.kr*) 접속/로그인 → [지방세 납세증명] 메뉴 클릭 → [납세증명서(국세완납증명)] 클릭
→ [발급] 클릭 및 출력 → 회원/비회원 상관없이 출력 가능

* www.minwon.go.kr로 접속해도 www.gov.kr로 변경됨



8) 4대 사회보험 완납증명서(1개월 이내 발급분)

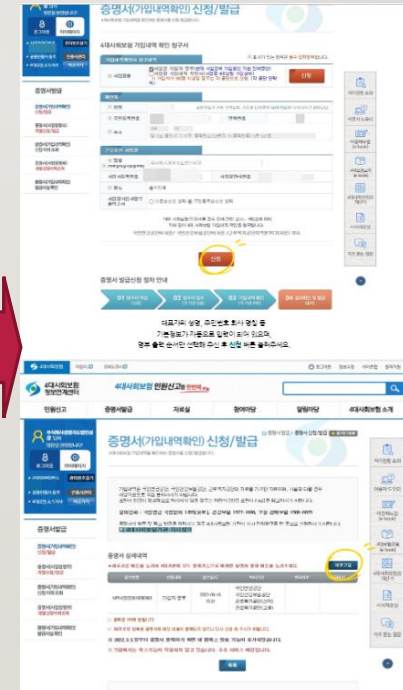
▶ 사회보험통합징수포털(si4n.nhis.or.kr) 접속/로그인 → [제증명발급] 메뉴 클릭 → [완납증명서] 클릭
→ [4대 보험] 선택 → [프린트발급] 클릭 및 출력



구분	통합납부자번호	사업장관리번호	단위사업장기호	사업자등록번호
건강보험	5711-23	1028146470		470
연금보험	5711-23	1028146470		470
고용보험	5711-23	1028146470		470
산재보험	5711-23	1028146470		470

9) 4대 사회보험사업장 가입자 명부(1개월 이내 발급분)

▶ 4대사회보험정보연계센터(www.4insure.or.kr) 접속/로그인 → [증명서발급] 메뉴 클릭 → [증명서(가입내역확인) 신청/발급] 클릭 → [확인] 버튼 클릭 → [신청] 및 [새로고침] 버튼 클릭 → [출력] 버튼 클릭 및 출력

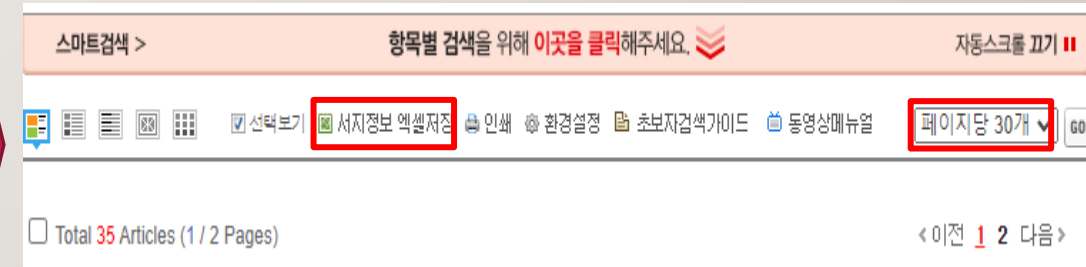


10) 지식재산권 등록현황

▶ 특허정보검색서비스(www.kipris.or.kr) 접속/로그인 → 법인번호 입력 및 검색 → **[특허실용신안 더보기]** 클릭 → **[페이지당 90개]**로 설정/검색 → **[서지정보 엑셀저장]** 클릭 → 엑셀 저장 및 출력



SCROLL



II) 기업부설연구소/연구개발전담부서 인정서 및 연구개발인력 현황

▶ 기업부설연구소/전담부서 신고관리시스템(www.rnd.or.kr) 접속/로그인 → [마이페이지] 클릭 → [보유연구소조회] 클릭
→ [인정서출력] 클릭/출력 및 [신고내역보기] 클릭 → [연구개발인력현황] 클릭 및 서식 출력

※ 기업부설연구소/연구개발전담부서 인정서가 없는 경우, 제공한 "기술인력 현황표" 작성/제출



II) 기업부설연구소/연구개발전담부서 인정서 및 연구개발인력 현황

▶ 기업부설연구소/전담부서 신고관리시스템(www.rnd.or.kr) 접속/로그인 → [마이페이지] 클릭 → [보유연구소조회] 클릭 → [인정서출력] 클릭/출력 및 [신고내역보기] 클릭 → [연구개발인력현황] 클릭 및 서식 출력

※ 기업부설연구소/연구개발전담부서 인정서가 없는 경우, 제공한 "기술인력 현황표" 작성/제출





★ 신청일자 및
제출일자 기재
必!!